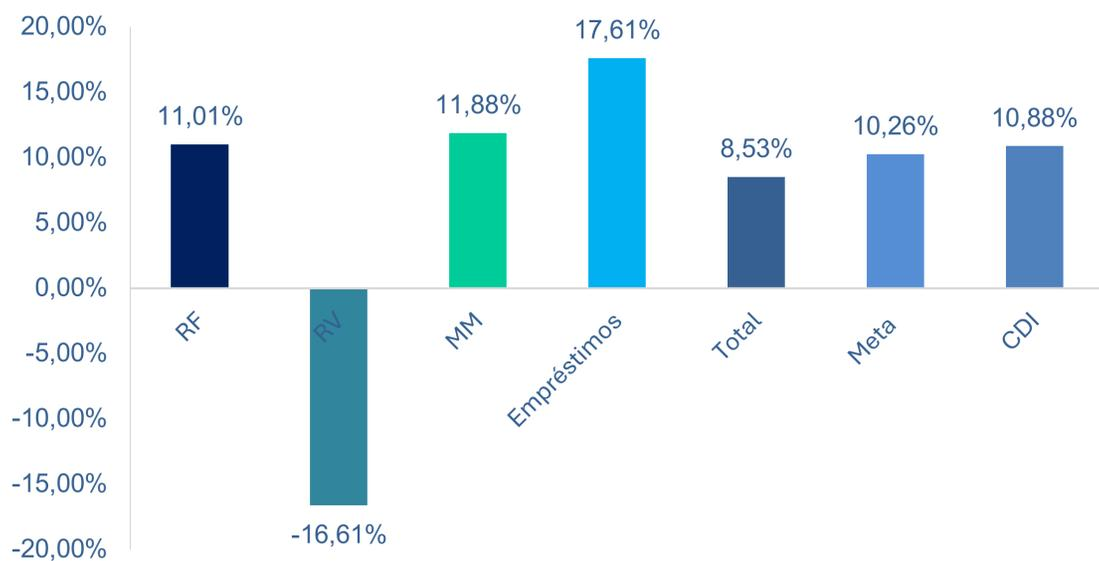
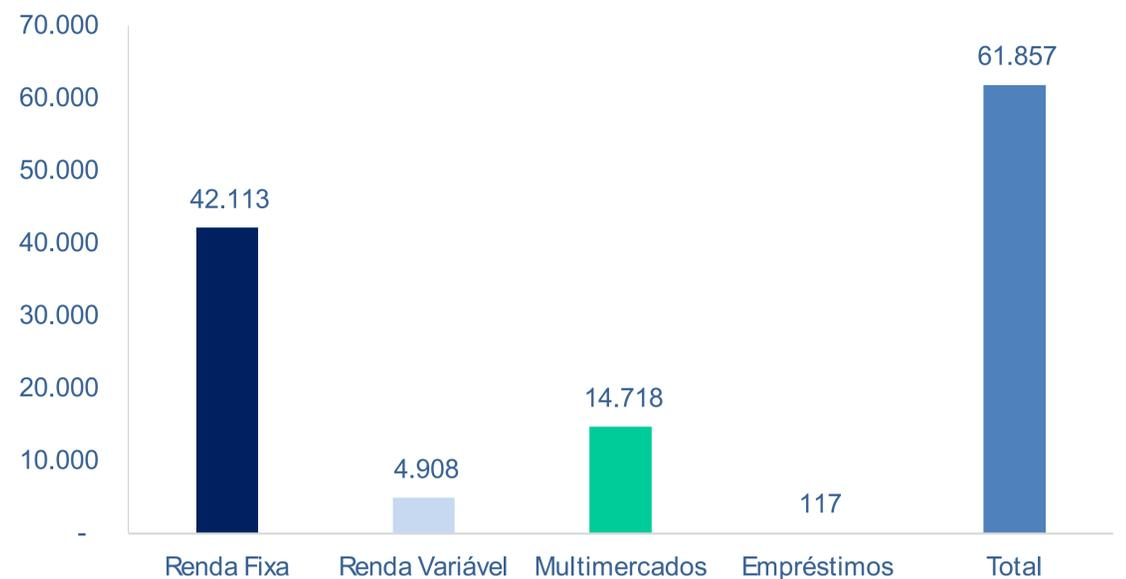


PLANO SESC-BD

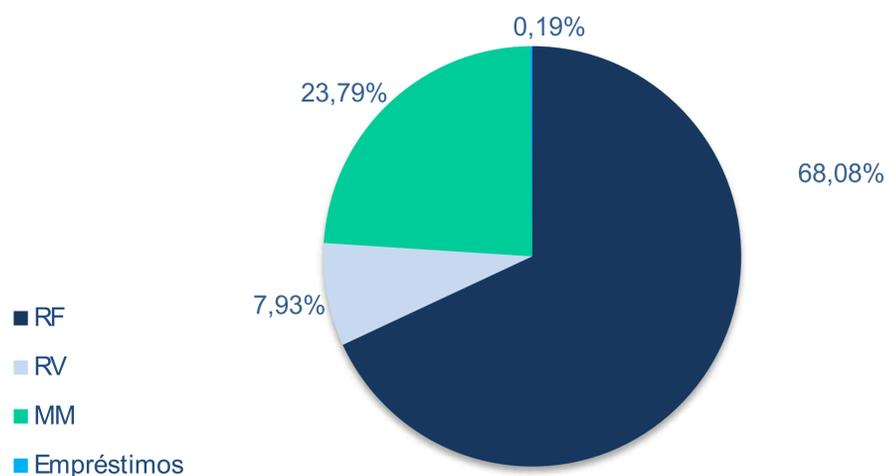
Performance Ano



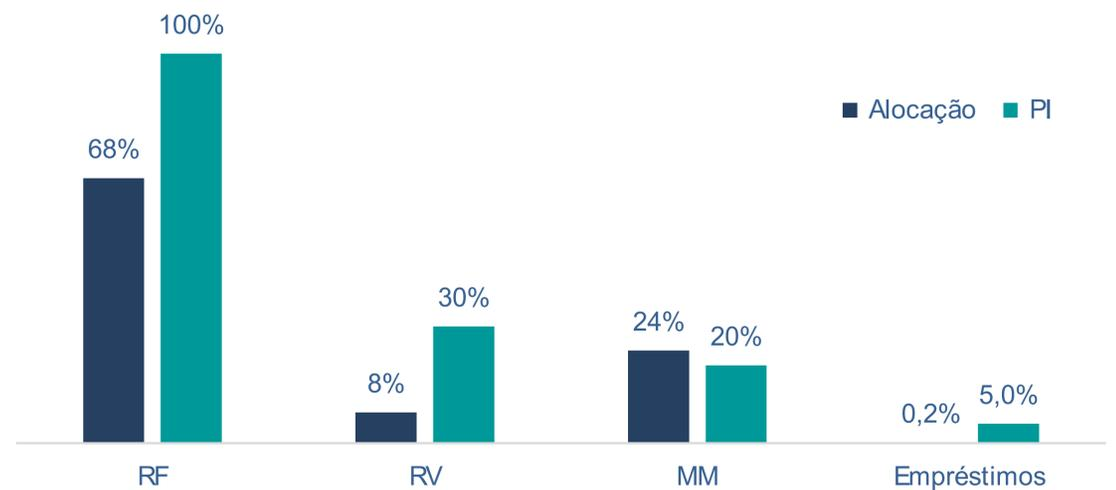
Patrimônio-R\$ Mil



Alocação



Alocação & Política de Investimentos



CARTERAS	PL (R\$ Mil)	Jan	Fev	Mar	Abr	Mai	Jun	Jul	Ago	Set	Out	Nov	Dez	Ano	6 Meses	12 Meses
Renda Fixa	42.113	1,03	0,99	0,99	0,72	0,88	0,81	0,80	0,73	0,69	1,03	0,84	0,98	11,01	5,18	11,01
Absoluto FI MM - Itaú Asset	42.113	1,03	0,99	0,99	0,72	0,88	0,81	0,80	0,73	0,69	1,03	0,84	0,98	11,01	5,18	11,01
Renda Variável	4.908	-4,77	0,87	-0,11	-4,21	-2,37	1,07	3,00	4,96	-3,22	-1,45	-5,33	-5,83	-16,61	-8,07	-16,61
Previndus Pégaso - Itaú Asset	4.908	-4,77	0,87	-0,11	-4,21	-2,37	1,07	3,00	4,96	-3,22	-1,45	-5,33	-5,83	-16,61	-8,07	-16,61
Multimercados	14.718	-0,52	5,38	0,60	-0,33	0,14	0,32	1,00	0,99	1,19	0,65	1,47	0,52	11,88	5,96	11,88
Previndus Orion - Itaú Asset	9.843	-0,65	0,27	0,97	-0,44	0,27	0,55	1,59	0,79	1,76	0,99	2,22	0,72	9,38	8,34	9,38
Lacan Florestal III Federal FIP- Lacan Investimentos	4.875	-0,20	17,53	-0,14	-0,11	-0,11	-0,14	-0,14	1,39	0,05	-0,03	-0,06	0,11	18,24	1,31	18,24
Fundos	61.739	0,20	1,85	0,81	0,07	0,45	0,73	1,03	1,15	0,45	0,73	0,44	0,30	8,52	4,16	8,52
Empréstimos	117	1,41	1,33	1,16	1,31	2,11	1,21	1,29	1,25	1,30	1,30	1,33	1,33	17,61	8,06	17,61
Total	61.857	0,21	1,85	0,81	0,07	0,46	0,73	1,03	1,15	0,45	0,73	0,45	0,30	8,53	4,17	8,53
Meta Gerencial (INPC + 5,24% aa)	-	1,00	1,24	0,62	0,80	0,89	0,68	0,69	0,29	0,91	1,04	0,76	0,91	10,26	4,67	10,26
CDI	-	0,97	0,80	0,83	0,89	0,83	0,79	0,91	0,87	0,84	0,93	0,79	0,93	10,88	5,38	10,88